

凱匯資本證券 v3.0 2022



CoreCapital Sec

手機應用程式用戶手冊

內容

1. 安裝 CoreCapital Sec	4
2. 登入	5
2.1 登入頁面	5
2.2 雙重認證	6
2.3 重設密碼	8
3. 登入首頁	9
4. 自選股	11
4.1 總覽	11
4.2 分組管理	12
4.3 添加到自選	13
5. 個股行情	14
5.1 總覽	14
5.2 個股報價區	15
5.3 技術圖表區	16
5.4 輪候隊伍區	16
5.5 相關輪證	17
5.6 滬深股通行情	17
6. 到價提醒（僅限於港股串流行情計劃使用者）	18
6.1 設定提醒	18
6.2 刪除或停用提醒	19
7. 落單（一般訂單）	22
7.1 港股交易	20
8. 「我的交易」頁面	22
8.1 總覽	22
8.2 持倉股票	25
8.3 「今日訂單」指令簿	25
8.4 下單記錄	27
8.5 查閱日月結單	27
9. 新股認購 IPO	28

10.	存入資金	32
10.1	總覽	32
10.2	一般存入資金方式	33
10.3	資金記錄	36
11.	提取資金	38
12.	我的	40
12.1	總覽	40
12.2	幫助中心	41
12.3	設定	43
12.3.1	密碼設定	44
12.3.2	流動設備登記	44
12.3.3	生物認證	45
12.3.4	設備管理	45
12.4	推送通知設定	46
12.5	偏好設定	46

1. 安裝 CoreCapital Sec 應用程式

< 搜尋



1. 在流動裝置開啓蘋果 AppStore 或 Google Play 商店
2. 輸入 CoreCapital Sec 作搜尋，即可找到應用程式的安裝頁
3. 按 <安裝>。
4. 完成後按 <開啓> 啓用。



2. 登入

2.1 登入頁面

凱匯資本證券有限公司

登錄帳戶
100000101

登錄密碼

☒ 我已閱讀並同意《免責聲明》 [忘記密碼](#)

登錄

快速登錄

輸入登入帳戶和密碼

✕ 清除已輸入資料

👁 顯示已輸入密碼

註：若多次輸入錯誤密碼，系統將會鎖上閣下帳戶，請聯絡我們

可按 **<免責聲明>** 以閱讀聲明，並勾選空格 ☒ 同意聲明。

按 **<登錄>** 進行雙重認證。
若有需要，請按 **<忘記密碼>** 以重設

快速登錄 | 雙重認證工具

綁定手機並完成登記後（參考 12.3.3 部分）可見下列圖示：



生物認證：視乎流動裝置，可以指紋或面容識別完成雙重認證。



軟令牌：生成六位數編碼，供網頁版交易平台(Go.Port)作雙重認證

2.2 雙重認證

2.2.1 短訊方式

系統把單次有效密碼 (OTP)

發送到閣下於凱匯開戶時提供的默認手提電話號碼作為驗證碼。

- 請核對前四位英文字母 (如紅色箭咀示) , 並在驗證碼欄輸入六位數字單次密碼 (如藍色箭咀示) , 並按 **<確定>** 完成認證。
- 每個單次密碼只於 600 秒內有效, 逾時未輸入請按 **<重新發送>** 獲得另一個單次有效密碼。
- 若閣下開戶時提供多個手提電話號碼, 可於倒數完成後按 **<切換發送>** 選取另一號碼獲取單次有效密碼。
- 註: 閣下若首次使用本程式, 雙重認證必需以短訊方式完成。登入成功後可在「設定」部分登記流動裝置及以其他方式作雙重認證 (請參考第 12.3.2 及12.3.3部分) 。
- 完成雙重認證後, 可進入首頁 (參考第 3 部分) ,
- 系統會在通知欄彈出登入成功訊息。(如下圖)



【凱匯資本證券】一次性密碼: RNZB-256716。




- 註: 若登入成功後程式閒置過久, 程式會自動登出。請跟隨第 1.1 部分重新登入。

2.2.2 生物認證方式

用戶在成功登記流動設備（參考 12.3.2 部分）及啟動生物認證後（參考 12.3.3 部分），可在下次登入CoreCapital Sec時使用生物方式進行雙重認證。


生物認證方式視乎流動設備機能，支持指紋或面容識別。兩者操作方式相同，此處以指紋作示範。



- 登入頁面點按  圖標
- 彈出視窗時，請用已在流動設備認證的指頭觸控指紋感應處。成功後自動跳轉到首頁。
- 有需要按 <取消> 退出。

2.2.3 軟令牌方式

用戶使用瀏覽器版本的網上交易平台（稱為「Go.Portal」）時，可以CoreCapital Sec手機程式的軟令牌（soft token）生成單次有效密碼，在Go.Portal的對應介面輸入。

- 登入頁面點按  圖標
- 介面自動生成單次有效密碼（OTP）（如右圖）。
- 請核對 Go.Portal 雙重登入畫面的單次密碼輸入欄前四位英文字母，並輸入六位數字單次密碼。
- 並按 <確定> 完成認證



2.3 重設密碼

1. 請輸入登入賬號、選取驗證方法 (手機號碼)
2. 輸入閣下開戶時提供的手機號碼。
3. **<確定>**。

4. 按著圖中紅格按鈕並向右拖曳，以完成拼圖。

< 忘記密碼

請選擇驗證方法用於確認個人身份



賬號 100000101

驗證方法 手機號碼

地區 +852 香港

手機號碼 68806377

確定



5. 系統發送單次有效密碼 (OTP) 短訊作為驗證碼。請核對前四位英文字母並在驗證碼欄輸入六位數字單次密碼。

6. 於設置新密碼區域輸入新密碼兩次以完成重設。系統會自動檢查密碼強度 (三條件均符合而變成綠色)

✕ 清除已輸入資料

👁️ 顯示已輸入密碼

7. 按 <提交> 完成重設，跳轉到登入版面。

< 重置密碼

請輸入驗證碼

HWFC - 679608

重新發送(42)

已發送至 85268***377

設置新密碼

●●●●●●●●●●●●●●●●

●●●●●●●●●●●●●●●●

✓ 長度為8-20個字符

✓ 至少包含一個大寫和一個小寫字母

✓ 至少包含一個數字

重設密碼後，指紋/臉部識別登錄將會失效，請登入後在安全設定內重新登記。

提交

3. 登入首頁

成功登入後跳轉到首頁。

系統訊息（總是顯示）：按入以查看各種系統通知（參考第 12 部分）；新通知圖標右上方將現紅點。



廣告橫幅，可左右掃動


常用功能：一鍵進入下單 / 入金 / 下單記錄 / 新股認購頁面


港股指數區：視乎閣下的港股行情計劃，顯示實時 / 延時或不顯示港股指數。向左右滑動以查看更多指數。

20 大區域：顯示港股及窩輪 / 牛熊證 20 大成交額 / 升幅 / 跌幅排名。請看下頁。

四大主頁（總是顯示）：

 **首頁** 回到此首頁  **自選** 自選股票面

 **交易** 落單頁面（第 7-11 部分）

 **我的** 帳戶資訊及設定（第 12 部分）

互動功能

20 大排名區 (港股及牛熊 / 窩輪適用)



- 按 **立即更新** 獲取更新資訊。
- 按 **20大成交額** **20大升幅** **20大跌幅** 跳轉不同排名。
- 點選所需證券，查看個股行情。
- 按排名區底部的 **▼** / **▲** 箭咀以展開 20 大排名，或收回到顯示 5 大。

新股認購通知

若閣下證券商有提供網上新股認購服務，首頁會彈出正在招股證券的通知訊息。

- 按 **<立即認購>** 以完成認購流程（參考第 9 部分）
- 或按 **<今日不再提醒>** 略過



4. 自選股

4.1 總覽

用戶可添加喜好股票到默認或自行定義的新股票清單，並設定到價提示（只適用於串流報價計劃）。

自選			
全部	科網股	港股	滬深A
股票代碼	價格	漲跌額	漲跌幅
網易－S HK 09999	159.900	-2.900	-1.78%
京東集團－SW HK 09618	310.600	-1.600	-0.51%
快手－W HK 01024	86.750	+0.450	+0.52%
美團－W HK 03690	248.000	+5.000	+2.06%
銀河娛樂 HK 00027	41.000	-0.850	-2.03%
嗶哩嗶哩－SW HK 09626	461.000	+4.000	+0.88%
微博－SW HK 09898	243.200	+0.400	+0.16%
攜程集團－S HK 09961	205.200	-0.200	-0.10%
騰訊控股 HK 00700	466.600	+3.200	+0.69%
阿里巴巴－SW HK 09988	121.100	-0.100	-0.08%
添加到自選			

系統訊息（總是顯示）：按入以查看各種系統通知（參考第 12 部分）；新通知圖標右上方將現紅點。

股票分組：包括默認（全部、港股、滬深 A、持倉）及自行定義清單，可左右掃動選取。





≡：**編輯分組鍵**（參考 4.2 部分）

個股報價區：視乎閣下的港股行情計劃，顯示實時 / 延時證券報價。點按以下欄目

股票代碼 價格 漲跌額 漲跌幅
以按大小排列。

添加到自選按鈕：按此搜索證券，並添加到自選。（參考 4.2 部分）

四大主頁（總是顯示）：

 **回到首頁**
  **自選 自選股票面**
 **交易 落單頁面（第 7-11 部分）**
 **我的 帳戶資訊及設定（第 12 部分）**

4.2 分組管理

按 **< 新建分組 >**，在彈出視窗輸入新分組名稱並按 **< 確定 >** 生效。



按 **< 新建分組 >**，在彈出視窗輸入新分組名稱並按 **< 確定 >** 生效。

按 **< 編輯 >** 進入清單



管理介面



按下把分組置頂，



按實並上 / 下拖曳以重新排序。完成後放手。



把分組移除 (註：默認分組不能移除)



重新命名現有分組 (註：默認分組不能重新命名)


按 **< 完成 >** 生效。

4.3 添加到自選

在自選首頁按 ，進入管理「搜索股票」頁面。




搜索欄：輸入證券編號中文（繁簡均支持）／英名全名或部分名稱後馬上顯示搜索結果。在底部按 **< 查看更多 >** 可觀看更多符合結果。

：清除輸入資料

歷史搜索：顯示過往搜索記錄，按下可再查看結果。按 **< 清除記錄 >** 可清空搜索歷史




證券搜索結果：顯示符合證券名稱，編號及所屬市場。

- 點選該證券可跳轉到個股行情
- 按  添加自選到默認分組（全部和所屬市場），並彈出 **< 選擇所屬分組 >** 視窗。

選擇所屬分組

- 勾選現有分組或點選 **< + 新建分組 >** 以在彈出視窗建立和命名新分組。
- 按 **< 確定 >**。

移除自選股票

- 此程式多處個股資訊有已自選證券  圖標。
- 按 ，圖標會變回 ，自選證券移除成功。



5. 個股行情

5.1 總覽

在首頁的港股 20 大排名、搜索股票、相關輪證等分頁，點選個股，即可跳轉到該證券的個股行情。視乎閣下的行情計劃，系統會顯示以下級別的港股行情資訊：

- 延時點擊（默認計劃）
 - 十五分鐘延時買賣最高一檔
- 實時串流
 - Level 2 [買賣最高十檔及經紀輪候隊伍]
 - Level 1 [買賣最高一檔]
- 實時點擊
 - 按次查詢服務 1 [買賣最高一檔]
 - 按次查詢服務 2 [買賣最高十檔]
 - 按次查詢服務 3 [買賣最高十檔及經紀輪候隊伍]



個股報價區（請看 5.2 部分）

技術圖表區（請看 5.3 部分）

輪候隊伍區（請看 5.4 部分）

快捷按鈕（如下）

- 交易 跳到落單頁面
- 相關輪證 跳到相關輪證頁面（請看 5.5 部分）
- 到價提醒 設定到價提醒（請看第 6 部分）
- 添加或移除自選證券（請看第 4 部分）

5.2 個股報價區

- 視乎用戶行情計劃，報價會顯示最後更新時間及是否 15 分鐘延時

實時串流報價

460.800 ↓
-5.800 / -1.24%

⚡ P V C

14/12 11:41:51

248.000 ↑
+5.000 / +2.06%

最後更新: 13/12 16:08:06
(延時15分)

⚡ P V C

點擊更新報價

- 證券屬性：點選 ⚡ P V C 查看圖標資訊

⏸ 停牌

- 個股詳細報價區：在下部按上下箭咀 ↕ 展開 / 收回詳細報價。競價及冷靜期時段生效時才會顯示該區域報價。

最高	465.600	今開	460.000
最低	460.000	昨收	466.600
市盈率	23.06	成交額	2.53B
52周最高	775.500	成交量	5.47M
52周最低	412.200	每手股數	100
參考平衡價	0.000	股息率	0.35%
參考平衡量	0	每股盈利	19.99
資產淨值	87.085		

P 開市前時段

參考價	-	上限價	536.500
買賣盤差額	-	下限價	396.800

V AM 0 冷靜期

參考價	-		
上限價	-	冷靜期開始	--
下限價	-	冷靜期結束	--

C 收市競價時段

參考價	-	上限價	-
買賣盤差額	-	下限價	-

最高	464.600	今開	460.000
最低	460.000	昨收	466.600
市盈率	23.23	成交額	1.36B

⚡ 支持沽空

P 支持開市前交易

V 支持市場調節機制

C 支持收市競價交易

P V C 不在P/V/C時段

5.3 技術圖表區

- 技術分析圖及成交量圖：可選擇分時實線圖，日 / 月 / 周 / 即日 K 線陰陽燭圖。

日 K 陰陽燭圖

月 K 陰陽燭圖

分時實線圖



周 K 陰陽燭圖



- 即日 K 線圖可按下餐單選 1 分、5 分或 15 分鐘圖。

- 在圖表上按下，可顯示該點的對應交易日及價格。

- 用兩指在圖表區左右掃，可以放大或縮小圖表。



5.4 輪候隊伍區

買賣隊伍

- (只適用於實時串流計劃使用者) 點按買賣盤隊伍檔數菜單可以選取觀看 1、5 或 10 檔價格深度

買盤5檔		賣盤5檔		5	
24.48%				1	
1	460.800	4.70K (15)	1	461.000	
2	460.600	10.50K (17)	2	461.200	
3	460.400	57.60K (65)	3	461.400	
4	460.200	81.80K (114)	4	461.600	
5	460.000	240.20K (718)	5	461.800	3.90K (3)

買盤10檔			賣盤10檔			10	
17.58%						82.42%	
1	460.800	3.20K (13)	1	461.000	15.00K (31)		
2	460.600	5.60K (14)	2	461.200	14.80K (13)		
3	460.400	39.80K (62)	3	461.400	10.10K (10)		
4	460.200	81.30K (112)	4	461.600	13.20K (54)		
5	460.000	240.50K (718)	5	461.800	3.90K (3)		
6	459.800	14.50K (35)	6	462.000	6.00K (9)		
7	459.600	14.00K (18)	7	462.200	12.00K (4)		
8	459.400	3.60K (14)	8	462.400	5.90K (27)		
9	459.200	11.40K (23)	9	462.600	5.80K (4)		
10	459.000	64.00K (151)	10	462.800	5.70K (31)		

- 延時點擊 (默認計劃)、Level 1 實時串流或實時點擊按次查詢服務 1，只可顯示 1 檔價格深度。

買盤1檔				賣盤1檔			
26.92%		73.08%					
1	464.200	700.00	(4)	1	464.400	1.90K	(6)

經紀輪候隊伍

- (只適用於實時串流計劃使用者) 點按右上方經紀輪候隊伍檔數菜單可以選取觀看 5、10 或 40 個輪候隊伍。

買盤經紀		賣盤經紀		10	
				5	
1	460.800	7.40K	1	461.000	
6448				6389	
6449				5467	
2847				5467	
9068				8036	
6431				6389	
3267				6387	
5998				8022	
5998				3284	
6432				7389	

5.5 相關輪證

功能按鈕一覽

← : 回到上一頁

≡ : 使用篩選。按後在彈出視窗 (右圖) 選取所需輪證類型及發行人篩選後按 **確認** 生效。

股票代碼 / 價格 / 漲跌額 / 漲跌幅 : 點按可以按數值 / 升跌百分比排列 (如右圖)。點按特定證券可以查看個股行情。

股票代碼	價格	漲跌額	漲跌幅
騰訊麥銀四一購 A HK 14429	0.000	0.000	+0.00%
騰訊法巴三十購 A HK 18402	0.000	0.000	+0.00%
騰訊匯豐三九購 A HK 48456	0.000	0.000	0.00%
騰訊海通三九購 A HK 14302	0.138	-0.005	-3.50%
騰訊花旗三九購 A HK 26306	0.131	-0.004	-2.96%
騰訊星展三九購 A HK 12287	0.138	-0.006	-4.17%
騰訊摩通三九購 A HK 12855	0.139	-0.004	-2.80%
騰訊瑞通三九購 A HK 13352	0.129	-0.006	-4.44%
騰訊匯豐三九購 A HK 26787	0.130	-0.002	-1.52%
騰訊高盛三九購 A HK 26857	0.129	-0.005	-3.73%
騰訊瑞信三九購 A HK 26987	0.135	-0.003	-2.17%
騰訊瑞信三九購 A HK 27057	0.137	-0.004	-2.84%
騰訊法興三九購 A HK 27693	0.139	-0.006	-4.14%
騰訊麥銀三七沽 A HK 12660	0.000	0.000	+0.00%
騰訊麥銀三七購 A HK 25151	0.590	-0.040	-6.35%
騰訊海通三六沽 A HK 16519	0.275	0.000	0.00%

篩選

類型

全部 認購

發行人

全部 麥銀 摩利 星展 摩通

確認

股票代碼	價格	漲跌額	漲跌幅
騰訊海通二四熊 C HK 54375	0.054	+0.016	+42.11%
騰訊法興二七熊 E HK 53955	0.049	+0.012	+32.43%
騰訊星展二一沽 A HK 25441	0.026	+0.006	+30.00%
騰訊中銀二六熊 E HK 53672	0.065	+0.013	+25.00%
騰訊國君二一沽 B HK 26229	0.071	+0.014	+24.56%

5.6 滬深股通行情

4.3 部分的「搜索股票」功能亦支持搜索非港股。滬 / 深股通的個股行情效果如下，默認顯示 1、5 或 10 檔價格深度。

下方功能快捷鍵只支持「交易」和「添加到自選」。

白云机场
SH 600004


11.100↑
+0.050 / +0.45%

16/12 15:00:25

最高	11.140	今開	11.050
最低	10.820	昨收	11.050
成交量	18.17M	成交額	198.95M

買盤1檔		賣盤1檔	
23.90%			76.10%
1 11.100	25.57K	1 11.110	81.42K

6. 到價提醒（僅限於港股串流行情計劃使用者）

在個股行情頁面底部點按  到價提醒，可跳轉到「到價提醒」頁面，顯示剛才選取的股票。



.1 設定提醒

點按 **<添加提醒>**，在設定頁面選取：

(1) 提醒類型 — 先在菜餐選取**價格升 / 跌**或**日升 / 跌幅**條



件

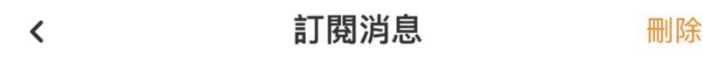
(2) 再輸入對應**提醒值**（股價或百分率）

(3) 提醒頻率 — 選取「僅提醒一次」、「每天一次」及「持續提醒」模式。點按 **<確定>** 完成。



(4) 完成後返回「到價提醒」分頁，顯示已設定的提醒條件。

(5) 提醒效果：若股票到達提醒條件，系統會彈出通知，另外在「消息中心」也可以找尋記錄。



20/12/2021 15:23

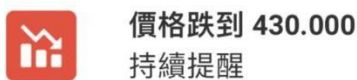
【到價提醒】騰訊控股(00700.HK) 最新價430.00，跌幅-1.826，2021-12-20 15:23:27 設定：價格跌到430.00

.2 刪除或停用提醒

停用提醒

(1) 在「到價提醒」頁面已設定好的項目點按 關閉提醒。

(2) 此按鈕會變成灰色。此證券到價後將不會生成提醒通知。



刪除提醒項目 (右圖)

(1) 請在「到價提醒」頁面點按 <到價設定>

(2) 在「到價設定」分頁勾選所需項目，或點按

☒ 全選 選取所有。

(3) 按 <刪除> 完成。

到價提醒 我的提醒

騰訊控股 (00700) HK 最後更新 15:23
430 ↓ -8.000 / -1.83%

價格跌到 430.000
持續提醒

已添加提醒

CMHK 9:49 AM 94%

到價設定

騰訊控股 (00700) HK 最後更新 09:49
446.2 ↑ +5.400 / +1.23%

☒ 價格跌到 430.000
持續提醒

☒ 全選

刪除

• 落單 (一般訂單)

.1 港股交易

進入港股交易頁面方法：

- 在首頁按  下單
- 個股行情頁面按  交易 或
- 我的交易頁面按  下單

港股

賬戶 1000001011 現金

購買力 20,000.00 港元

類型 增強限價盤

股票 02800.HK 

盈富基金 18.650 -0.080 -0.43%(延時15分)

價格 — 18.5 + 


數量 — 500 + 

金額 9,250.00

期限 

最大可買 1,000 持倉可賣 0

買入 沽出

數量：點按  可彈出右方菜單，以快捷方式填上訂單數量。

按 < + > 或 < - > 逐手數調節訂單數量。
輸入數量和價格可顯示訂單

市場：顯示當前落盤市場

賬戶欄：有需要可按下選取現金或其他類型子賬戶

購買力：實時可用落單資金，會自動換算成交易貨幣


訂單類型：港股支持增強限價盤、限價盤、競價盤、競價限價盤、市價盤，點按菜單選取

股票：按下可搜索證券（參考 4.2 部分）；填上後可顯示該證券價格。



：顯示「持倉股票」及「今日訂單」子頁面。按持倉可把證券編號填到股票欄。今日訂單請參考 8.3 部分。

股票	00027.HK		
銀河娛樂	39.600	-1.400 -3.41%	
持倉股票	今日訂單		
持倉股票	市值/數量	價格/成本	持倉盈虧
銀河娛樂	198,000.00	39.60	-
00027.HK	5,000	-	-

價格：點按  可彈出右方菜單，以市價 / 最高買盤價 / 最低賣盤價填上訂單價格。
按 < + > 或 < - > 逐口價調節訂單價格。

市價
買壹
賣壹

數量			
最大可買	1,975,000	持倉可賣	5,000
買入 1/2	987,000	沽出 1/2	2,000
買入 1/3	658,000	沽出 1/3	1,000
買入 1/4	493,000	沽出 1/4	1,000

(續)

港股

賬戶 1000001011 現金

購買力 20,000.00 港元

類型 增強限價盤

股票 02800.HK

盈富基金 18.650 -0.080 -0.43%(延時15分)

價格 18.5

數量 500

金額 9,250.00

期限 ☐

最大可買 1,000 持倉可賣 0

買入 沽出

● **期限：**設定訂單到期日

點按鈕，再點日期可彈出日曆小視窗，點選所需到期日（只有黑色日期才可選）。按 **< 關閉 >** 可退出。

- 若不設定，訂單默認只當天有效。
- 訂單一直貯存於系統直到到期或全部成
- 到期日訂單不可更改，只可取消。

買入 / 沽出按鈕：按鈕上方有最大可買股數及持倉可賣股數供參考。按下即可彈出以下訂單確認小視窗：

06/10/2022

2022

10月6日 週四

< 十月 > < 2022 >

週日 週一 週二 週三 週四 週五 週六

1

2 3 4 5 6 7 8

9 10 11 12 13 14 15

16 17 18 19 20 21 22

23 24 25 26 27 28 29

30 31

關閉

訂單明細

賬號： 1000001011 現金

方向： 買入

股票名稱： 盈富基金

股票代號： 02800.HK

價格： 18.50

數量： 500 股

費用： 15.72

金額： 9,265.72

取消

確定


點按 **< 確認 >** 傳送訂單，或 **< 取消 >** 返回。

8. 「我的交易」頁面

8.1 總覽

在主菜單選取 **交易** 即可前往，操作各種交易功能，包括：多市場持倉管理、落盤、查看訂單記錄、資金提存、日 / 月結單下載、認購新股。





賬戶概覽：點按  前往，查看跨市場錢 / 貨持倉（下頁詳細解釋賬戶概覽頁面操作）

消息中心：點按  前往，查看各種系統信息。（請參閱第 12 部分）

市場分頁：點按不同市場，下方操作區可顯示對應市場的資產、訂單資料及可操作功能。

滾動信息：不間斷顯示重要信息，按 **X** 略過。

賬戶欄：有需要可按下選取現金或其他類型子賬戶

資產淨值卡：實時顯示每個市場的資產淨值。按圖標  /  可以隱藏 / 顯示實際數字（隱藏效果如下圖）



我的交易

賬戶概覽

<
賬戶概覽

賬戶
0000001001 現金 ▼

資產淨值(港元)
港元 ▼

197,696.25

賬戶現金

港元	150,696.25
美元	0.00

港股市場

賬戶市值 (港元)
今日盈虧

47,000.00

+47,000.00

+0.47%

持倉股票	市值/數量	價格/成本	持倉盈虧
新鴻基地產	47,000.00	94.00	+0.00
00016.HK	500	0.00	+0.00%

賬戶欄：有需要可按下選取現金或其他類型子賬戶

資產淨值：

- 按下 / 圖標可以隱藏 / 顯示實際數字
- 港元 ▼：按下菜單選擇不同貨幣，可看到資產的對應貨幣值。

(續)

**功能快捷鍵 (參考章節)**

下單

一般訂單

(第 7 部分)



日月結單

查看結單

(第 8.5 部分)



下單記錄

查閱落盤記錄

(第 8.4 部分)



存入資金

存款

(第 10 部分)



新股中心

認購新股

(第 9 部分)



提取資金

提款

(第 11 部分)



資金記錄

(資金提存記錄)

(第 10 部分)

訂單及持倉分頁：點按不同分頁，在下方顯示該市場持貨及今日訂單。(詳情請看下頁)

8.2 持倉股票

- 顯示用戶該市場持倉量、市值、現價、成本價及盈虧額 / 盈虧率數值。
- 點按該證券可跳轉到「個股行情」頁面。(參考第 5 部分)
- 非港股持倉，部分功能不適用。

持倉股票		今日訂單	
持倉股票	市值/數量	價格/成本	持倉盈虧
新鴻基地產 00016.HK	47,025.00 500	94.05 0.00	+0.00 +0.00%

持倉股票		今日訂單	
持倉股票	市值/數量	價格/成本	持倉盈虧
AGILENT ... A.US	4,330.20 105	41.24 0.00	+0.00 +0.00%
APPLE INC AAPL.US	3,426.48 36	95.18 0.00	+0.00 +0.00%

8.3 「今日訂單」指令簿

- 顯示用戶今天訂單，及其實時狀態。點按訂單，下方彈出功能菜單如右圖

持倉股票		今日訂單	
名稱/方向	價格	數量/已成	時間/狀態
第一拖拉機股份 買入 00038.HK	4.05	14,000 7,000	16/12 14:03 部份成交
行情	撤單	改單	複製 詳情

- 行情：跳轉到該股票個股行情

- 撤單：彈出「交易取消」確認視窗。
按 <是> 完成，按 <否> 返回。

交易取消

確認撤銷這條訂單嗎？

否 是

- 改單：前往「修改訂單」頁面。

輸入所需價格及 / 或數量，按 <買入> 或 <賣出>，再完成確認。操作方法跟普通落單相似，請參考 7.1 部分。註：

- 訂單只可以修改數量或 / 及價格。
- 有限期的訂單不支持改單。點按將不會顯示改單功能。

- 複製：將整條訂單複製，跳轉到落單頁面，自動填上價格、數量等資料，亦可在遞交前更改價格和數量。操作方法跟普通落單相似，請參考 7.1 部分。

修改訂單

賬戶 1000001011 現金

購買力 78,113,537.27 港元

類型 增強限價單

股票 00038.HK
第一拖拉機股份 4.130 +0.120 +2.99%(延時15分)

價格 — 4.08 +

數量 — 14000 +

金額 57,120.00

最大可買 6,000,000 持倉可賣 14,000

買入



5. 詳情：前往「**訂單詳情**」頁面，顯示訂單各項實時細節，包括訂單狀態，成交明細。可使用底部的<改單>、<撤單>及<行情>功能。操作方法跟普通落單相似，請參考 7.1 部分。

<

訂單詳情

買入

部份成交

第一拖拉機股份 00038.HK

訂單號

00393654

類型

增強限價盤

數量

14,000

價格

4.05

下單時間

16/12/2021 14:03:33

成交時間

成交數量

成交價格

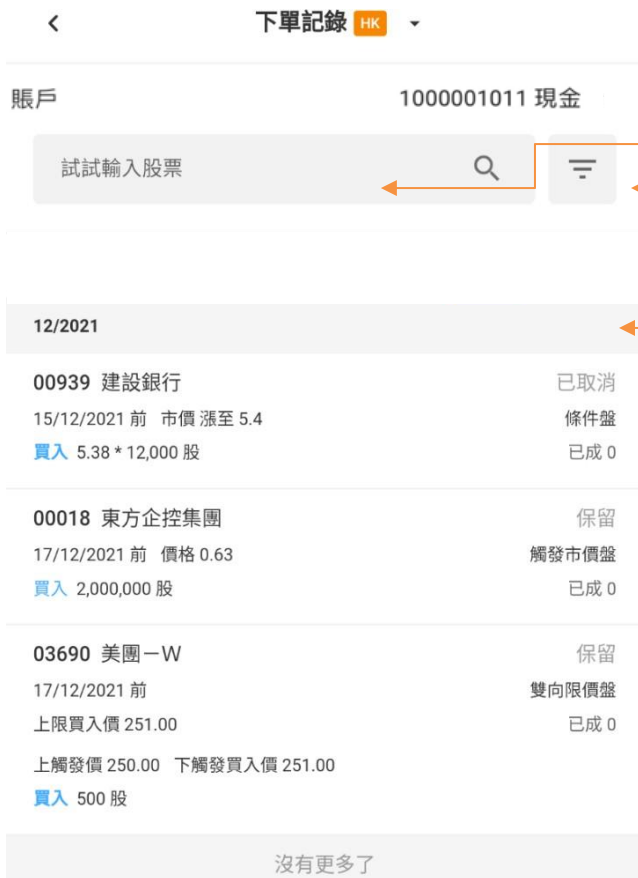
16/12/2021 14:03:33

7,000

4.05

8.4 下單記錄

用戶在可查看當天及過往訂單記錄。功能鍵一覽：



賬戶欄：有需要可按下選取現金其他類型子賬戶。

股票搜索欄：按下可搜索證券（參考 4.2 部分）。填上後即可顯示該證券的落盤記錄。

篩選按鈕：點選會彈出小視窗，選取日期範圍、買 / 沽、狀態等篩選條件。按 **<確認>** 顯示已篩選結果，或按 **<重設>** 再次選取篩選條件。



訂單分頁：點選可查看普通訂單記錄。

訂單顯示區：顯示訂單。點按訂單，下方彈出功能菜單，操作方法請參考第 8.3 部分。

8.5 查閱日月結單

在「日月結單」分頁，可查看最近 24 個月的月結單及 180 日的日結單。點按日期即可下載對應結單。

9. 新股認購 IPO

前往方法：

- (1) 用戶在成功登陸後，首頁會彈出新股認購通知。按 **<立即認購>** 前往，或 **<今日不再提醒>** 略過。
- (2) 在「我的交易」港股主頁面按  快捷鍵前往「新股中心」主頁，顯示可認購新股清單及基本資料（認購中分頁）、待上市新股（待上市(暗)分頁）、認購記錄分頁。

< 新股中心	
認購中	待上市(暗) 認購記錄
結麗控股(2209) 詳情 >	
入場費	20,000.00 港元 (每手1,000股)
發行價格	-- 3.33 港元
現金認購截止日期	31/12/2021 00:00(還剩10天)

認購

- 認購個股，請在該新股點按 **<認購>**
- 查看新股詳情，請點按 **<詳情>**，前往招股簡介頁面。頁面內有招股流程時間線，招股細節，融資細節等。點按 **<認購>** 申請。

新股流程



< 招股簡介

結麗控股有限公司 (2209)



招股日期	28/06/2021 09:00 至 31/12/2021 00:00
公布中签日期	13/01/2022
暗盤交易日期	10/11/2021
上市日期	19/01/2022
發行價格	-- 3.33 港元
每手股數	1,000 股
入場費	20,000.00 港元
總發行股份數量	40M 股
配售股份數量	36M 股
公開發售股份數量	4M 股
集資金額	131,668,200.00 港元
扣款日期	06/12/2021
退款日期	06/01/2022
現金認購截止日期	31/12/2021 00:00
融資認購截止日期	31/12/2021 00:00
	(額滿即止)

融資資訊

單位: 港元

網上認購最低貸款額

500.00

認購

- 首先請閱讀條款細則，勾選底部的同意聲明☑，點按 **< 下一步 >**
- 在「選擇認購資料」頁面，選取：

CoreCapital Sec v3.0.0 手機應用程式簡易指南

步驟 2/3

選擇認購資料

認購方式

現金認購 融資認購

帳戶 0000001001 現金

可用結餘 150,696.25 港元

認購股數 400 股 (80,000.00 港元)

認購費用 80,000.00 港元

本金	手續費
80,000.00 港元	免手續費

- 認購方式：現金認購或融資認購
- 認購帳戶：在菜單揀選認購帳戶
- 認購股數：點按可彈出小視窗，顯示可認購股數及其金額，選取股數，自動計算出認購費用及其他金額。

400 股 (80,000.00 港元)

100 股 (20,000.00 港元)

200 股 (40,000.00 港元)

300 股 (60,000.00 港元)

400 股 (80,000.00 港元)

結麗控股 (2209)

步驟 1/3

條款細則

您在進行網上新股認購前，請仔細閱讀本條款及細則及有關新股上市的資料。

申請新股認購之條款及細則

須視乎並受其他條款及細則所規限和約束，（以下簡稱「本行」）將透過由本行運作及維持之互聯網網站，讓申請人可以透過本行，就網上公開發售證券提出申請。

您於申請香港公開發售股份前，請確定已參閱招股章程及有關申請表格的條款及細則。您申請香港公開發售股份之決定，應依據招股章程的內容作出，而不應根據其他有關香港公開發售股份的資料，包括推廣或宣傳資料及媒體報道。

有關新股上市的公告、招股書、及公開發售 - 申請表格，請參閱「上市事宜及上市公司」：

https://www2.hkexnews.hk/New-Listings/New-Listing-Information/Main-Board?sc_lang=zh-HK

所有透過此渠道、平台或系統認購新股之申請（「有關申請」）均須由本行覆核及最後審批。透過本行及此渠道、平台或系統遞交申請並不代表有關申請已經生效或成功。本行擁有絕對酌情權並保留所有權利拒絕有關申請，而沒有責任給予任何理由。

如你決定透過此渠道、平台或系統申請認購新股，請不要再透過其他途徑遞交申請（包括填妥及遞交白色申請表、黃色申請表或

☒ 本人已細閱、明白及接受以上條款及細則、風險披露聲明、免責條款及「公開發售 - 申請表格」內的申請條款及條件。

下一步

<

×

皓麗控股 (2209)

步驟 3/3
確定認購資料

認購賬戶	0000001012 孖展
認購方式	融資
認購股數	400 股
本金	80,000.00 港元
手續費	免手續費
認購費用	80,000.00 港元
扣款日期	06/12/2021

應付按金	0.00 港元
貸款年息率	14.00%
貸款利息	30.68 港元

確定

- 在「確定認購資料」頁面，查看各認購資料，按 **<確定>** 完成認購。

- 在下一頁獲取申請編號。按 **<確定>** 完成。

新股認購

你已成功申請新股認購。
 申請編號: 70
 你亦可以在新股認購-認購記錄中隨時查詢進度。

確定

- 在認購記錄分頁，可查看所有認購記錄及其狀態。
 - 點按 **<查閱>** 觀看認購資料。
 - 取消認購，請點按 **<撤單>**，在「交易取消」通知中點按 **<是>** 確認，或 **<否>** 返回。



- 配發結果可獲電郵及系統通知。獲配售之股份可在「我的交易」的「持倉股票」分頁查看持倉（參考 8.2）。

新股中心	
認購中	待上市(暗)
認購記錄	
結麗控股(2209)	
認購股數	400 股
狀態	已收到
公布中籤	13/01/2022
<div>撤單</div> <div>查閱</div>	
康橋悅生活(02205)	
認購股數	1,000 股
狀態	已接受
公布中籤	27/11/2021
<div>查閱</div>	

10. 存入資金



10.1 總覽

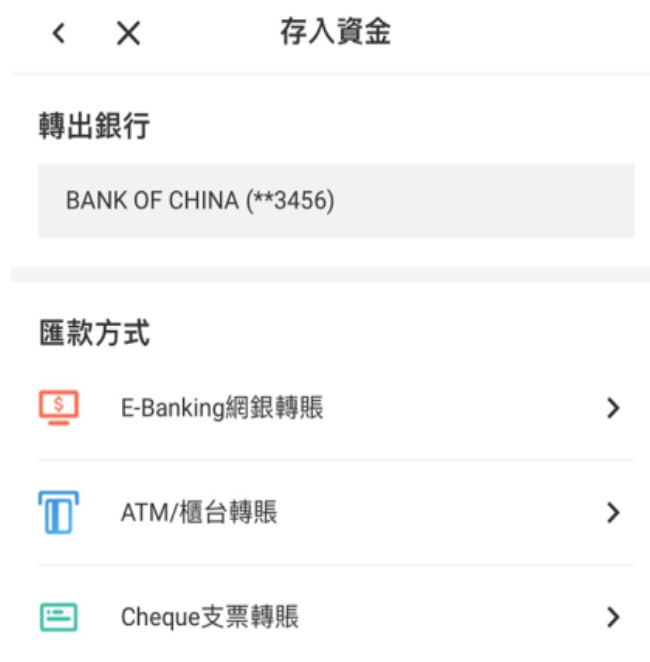
前往「存入資金」頁面：

- (1) 在首面點按  或
- (2) 在「我的交易」頁面點按  在賬戶菜單選取入金賬戶（現金），點選入金幣種（港幣），跳轉到匯款方式分頁。

點按 **<存入資金記錄>** 前往「資金記錄」頁面查詢記錄（第 10.4 部分）。

在「轉出銀行」菜單選取入金已登記用戶銀行賬戶（或其他），顯示可選取的存款方式。

CoreCapital Sec 支持多種資金存入方法，包括一般存入資金方式（E-Banking 網銀轉賬、ATM / 櫃台轉賬、cheque 支票轉賬，第 10.2 部分）



10.2 一般存入資金方式

此部分包括 E-Banking 網銀轉賬、ATM / 櫃台轉賬、cheque 支票轉賬，介面有所不同，但總體步驟為：

- (1) 先把款項轉賬到凱匯戶口
- (2) 轉賬完成後，保留轉賬成功相關資料或憑證
- (3) 在 CoreCapital Sec App 相關頁面上傳憑證並輸入金額，通知我們收款並更新到用戶賬戶。

操作方法

- (1) 在「存入資金」主頁面點選上述三項入金方式其中一項
- (2) 前往入金操作步驟簡介頁面，點按 **<下一步>**，或最底部的 **<轉賬指引>** 查看詳細存款步驟解說（請看下方四種指引）。



(3) 輸入存入金額，並點按上傳圖片的

(4) 點選使用相機或圖片庫搜尋圖片



(5) 使用相機拍照，或在圖片庫找尋轉賬成功的憑證圖片
(如銀行入數紙、網上銀行截圖、轉數快截圖)



+

<

×

存入資金

🔍

轉入券商銀行

HSBC (*****7001)

存入資金

120000

港元

請輸入你銀行匯出的金額，手續費以銀行為準

匯款憑證

需顯示完整的匯款金額、匯款賬號、匯款人姓名、匯款編號(銀行流水號)、收款賬戶(照片不超過10M)

示範圖片

上傳圖片 (0)

+

下一步

(6) 在下方可預覽已上載圖片。

如有需要，可上載多張圖片。點按 **< 下一步 >**

(7) 核對資料無誤後點按底部的 **<通知凱匯收款>** 確認。



請確定以下資料	
存入賬戶	0000001001 現金
轉賬方式	Cheque支票轉賬
匯款銀行	HSBC (*****0001)
收款銀行	HSBC (*****7001)
存入資金	120,000.00 港元

(8) 請求遞交，點按底部的 **<離開>** 返回主頁，或 **<資金記錄>** (第 10.3 部分) 中查詢進度。



你已成功提交存入資金請求。你可以在 **資金記錄** 中隨時查詢進度。



11:33 80%

< X 存入資金

轉入券商銀行

HSBC (*****7001)

存入資金

120000 港元

請輸入你銀行匯出的金額，手續費以銀行為準

匯款憑證

需顯示完整的匯款金額、匯款賬號、匯款人姓名、匯款編號(銀行流水號)、收款賬戶(照片不超過10M)

上傳圖片 (1)

恒生銀行
HANG SENG BANK
自動櫃員機 ATM
戶口號碼
Account No. 223-0-0***17

下一步

10.3 資金記錄

此功能可查閱帳戶的資金進出記錄。

< 資金記錄

1000001011 現金 近1個月 ▾

存入資金 提取資金

全部貨幣 ▾ 全部狀態 ▾

10/2022

金額 1.00 港元
轉賬方式 ATM/櫃台轉賬
提交時間 06/10 13:09
處理中 撤回 查閱

金額 1.00 港元
轉賬方式 ATM/櫃台轉賬
提交時間 03/10 09:28
已駁回 查閱

帳戶欄：有需要可按下選取現金或其他類型子帳戶

查詢期間：點按在菜單選取查詢期間，最多可查詢近一年記錄

近1個月

近1個月

近3個月

近6個月

近1年

資金類型分頁：揀選顯示「存入資金」、「提取資金」

資金狀態選擇：
點按在彈出菜單
選取所需狀態
(右圖)

全部狀態 ▲

全部狀態

處理中

已完成

已取消

已駁回

- (1) 選取上頁各項過濾後，會自動顯示合適的查詢結果，包括金額、轉賬方式、時間、狀態概覽及功能鍵。

- (2) 點按 **<查閱>** 查看每該交易細節。

- (3) 狀態為「**處理中**」的項目，若有需要取消可以點按 **<撤回>**，然後在彈出視窗點按 **<是>** 確認取消。

撤回申請

確定對該申請進行撤回操作？

否

是



10/2022	
金額	1.00 港元
轉賬方式	ATM/櫃台轉賬
提交時間	06/10 13:09
處理中	<div style="display: flex; justify-content: flex-end; gap: 10px;"> <div style="border: 1px solid #0070c0; border-radius: 5px; padding: 5px 10px; text-align: center;">撤回</div> <div style="border: 1px solid #0070c0; border-radius: 5px; padding: 5px 10px; text-align: center;">查閱</div> </div>

金額	1.00 港元
轉賬方式	ATM/櫃台轉賬
提交時間	03/10 09:28
已駁回	<div style="display: flex; justify-content: flex-end; gap: 10px;"> <div style="border: 1px solid #0070c0; border-radius: 5px; padding: 5px 10px; text-align: center;">查閱</div> </div>


< 資金記錄 	
存入資金 (港元)	
1.00	
提交時間	
06/10/2022 13:09	
匯款銀行	
BANK OF CHINA (**3456)	
收款銀行	
BANK OF CHINA (*****95-8)	
轉賬方式	
ATM/櫃台轉賬	
存入賬戶	
1000001011	
存入資金	
1.00 港元	
狀態	
處理中	

11. 提取資金

前往「提取資金」頁面：

- 在「我的交易」頁面點按  或
- 在「所有功能」頁面點按  提取資金

- 在右圖賬戶菜單選取提取資金賬戶（現金），點選入金貨幣（港幣），跳轉到下一頁。
- 如有需要，可點按 [<提取資金記錄>](#) 前往「資金記錄」頁面查詢記錄（第 10.3 部分）。



提取資金

選擇提取資金賬戶

0000001001 現金

選擇提取貨幣

 提取港元

[提取資金記錄](#)

小提示:

- 提取資金所用的銀行賬戶名稱必須與證券商賬戶名稱一致，不可使用非本人銀行賬戶。
- 提取資金後可能需要數工作天以供銀行及金融機構審查。請留意公眾假期資訊，並預留一定處理時間。

- 下一頁會顯示用戶的收款銀行賬戶，及現金可提銀碼。
- 於空欄處輸入銀碼，或點按 [<提取全部>](#) 自動填上所有可提取款項。
- 點按 [<下一步>](#) 繼續。



提取資金

收款銀行

HSBC (*****0001)

提取資金

60000 港元 提取全部

現金可提 150,696.25 港元

手續費

- (6) 在確認頁面核對資料後點按 **<確定>**，或按 **< 返回上頁**，或按 **x 取消**



- (7) 系統需用戶進行雙重認證，請按指示輸入短訊認證碼或生物認證。



- (8) 提款指令遞交後得到系統確認信息。



- (9) 具體到賬時間視乎券商及銀行操作。請在「**資金記錄**」中隨時查詢進度。請參考第 10.3 部分。

12. 我的

「我的」分頁可支持用戶管理個人賬戶各項設定，及各種客戶服務功能。詳情請看下列各大部分。


12.1 總覽

- 消息中心
 - 請看 12.3 部分。
- 賬戶編號及港股行情計劃名稱
- 「登出」按鍵
 - 點按可以從操作中的流動裝置登出賬戶。
- 報價計劃升級廣告
 - 點按「了解更多」查看，詳情如下圖。



- 顯示凱匯的聯絡方法。
- 幫助中心、意見反映、設定：請看下頁


12.2 幫助中心

點按「我的」頁面上，或其他介面的  圖標後可到右頁。

常見問題

- 點按「常見問題 FAQ」去到常見問題頁面，問題可分為帳戶、交易、資金及新股四大類（下圖）。



- 點選問題可顯示答案。
點按問題右上方的  縮回。

電話查詢

- 點按「立即致電」彈出凱匯的客服熱線電話。
點按號碼可跳轉到打電話頁面。

< 幫助中心

常見問題

想查詢常見問題嗎? 或者可在這找到答案

常見問題 FAQ

電話查詢

如有任何疑問/升級報價計劃，歡迎透過電話與我們客戶服務聯絡

立即致電

意見反映

如有任何建議，歡迎透過留言提供任何意見，我們樂於聆聽你的聲音。

意見反映

帳戶 交易 資金 新股

不同報價計劃的分別?

目前香港市場免費提供延時報價計劃，同時提供2種升級計劃：
串流報價計劃: 實時自動更新報價。
點擊報價計劃: 顯示剩餘點擊數，按刷新按鈕後即顯示實時報價。
每次使用均需扣減點擊次數。

電話查詢

如有任何疑問/升級報價計劃，歡迎透過電話與我們客戶服務聯絡

客服熱線

852-22879178


意見反映

(1) 點按「意見反映」可跳轉到右圖，撰寫意見給凱匯

(2) 在信息欄輸入意見信息。

(3) 如有需要上傳圖片，點按上傳圖片的

- 點選使用相機或圖片庫搜尋圖片



請選擇一種方式獲取圖片



相機



圖片庫

- 使用相機拍照，或在圖片庫找尋所需圖片。
- 在下方可預覽已上載圖片。
- 重覆上述步驟，可上載多張圖片。

(4) 意見類別：


- 請點選 < 客戶服務 > 或 < 技術支援 >

(5) 回覆方法：

- 如需凱匯回覆，請點按回覆方式（手機或電郵），並輸入聯絡資料。

(6) 按 < 提交 > 完成。

12.3 設定

點按「我的」頁面上，或其他介面的  圖標後可到右頁。點按以下功能作相關設定



賬戶資訊

- 點按可查看賬戶資訊及券商條款。

賬戶資訊	
賬戶資訊	
登入賬戶	000000100
報價計劃	港股延時報價計劃
券商條款	
隱私聲明	>
免責聲明及風險披露	>
衍生產品交易的一般風險	>



安全設定

- 點按可在下頁修改登入密碼及管理設備 (請看 12.3.1 至 12.3.4 部分)

設定	
賬戶資訊 了解賬戶的基本資訊	>
安全設定 管理流動設備登記、修改登錄密碼	>
推送通知設定 管理手機接收消息通知設定	>
偏好設定 管理應用程式偏好設定	>
關於此應用程式	
版本號碼	1.1.2
服務器版本號碼	1.0.4.3336
技術支援	cs-hk@2GoTrade.com
香港股票資訊由易高科技提供	

安全設定	
密碼設定	
修改登錄密碼	>
管理設備	
流動設備登記	<input type="checkbox"/>
開啟設備登記即可使用指紋/臉部識別登錄	

12.3.1 密碼設定

- 點按 **<修改登錄密碼>**
- 在修改頁面（下頁右上圖）先輸入現時密碼，再輸入兩次新密碼。
- 系統會檢查密碼強度。系統不容許強度過低的密碼。



：顯示輸入資料



：清空該欄輸入資料

- 點按 **<確定>** 完成修改。

< 修改登錄密碼

請驗證原密碼及設定新密碼

.....  

.....  

.....  

✓ 長度為8-20個字符

✓ 至少包含一個大寫和一個小寫字母

✓ 至少包含一個數字

12.3.2 流動設備登記

此功能亦可提高用戶登入的安全性。

- 點按 **<流動設備登記>**
- 在登記頁面選取登記有效期（如右圖）。
- 點按 **<確定>** 完成操作中的設備登記。
- 安全設定頁面的「**流動設備登記**」的按鈕顯示啟動，並顯示新功能「**指紋（面容）登錄**」及「**設備管理**」（如下圖）

管理設備

流動設備登記 


開啟設備登記即可使用指紋/臉部識別登錄

指紋登錄 


設備管理 


< 流動設備登記

成功登記流動設備後，即可使用指紋/臉部識別登錄及流動保安編碼，登錄更快捷更安全。




登記設備有效期選擇

永久有效 

1日有效 

7日有效 

30日有效 

12.3.3 生物認證

系統可偵測流動設備支援的生物認證方式（指紋或面容識別）並顯示相應登錄方式。

兩者操作方式相同，此處以指紋作示範。

- 點按 **<指紋登錄>**
- 彈出「指紋認證」視窗，請用已在流動設備認證的指頭觸控指紋感應處，直至顯示「指紋登入開啟」。
- 如有需要，點按「取消」退出。
- 完成後安全設定頁面的「指紋登錄」按鈕顯示啟動。




12.3.4 設備管理

系統支持賬戶可在最多五台流動設備登入。設備過多時（如：更換新手機）需要註銷若干已認證設備。

- 點按 **<設備管理>**
- 在下一頁顯示該賬戶現時已登記一台或多台流動設備資料。
- 在需要移除的設備點按 **<註銷>**
- 在彈出視窗點按 **<確定>** 完成註銷，或 **<取消>** 退出。



12.4 推送通知設定

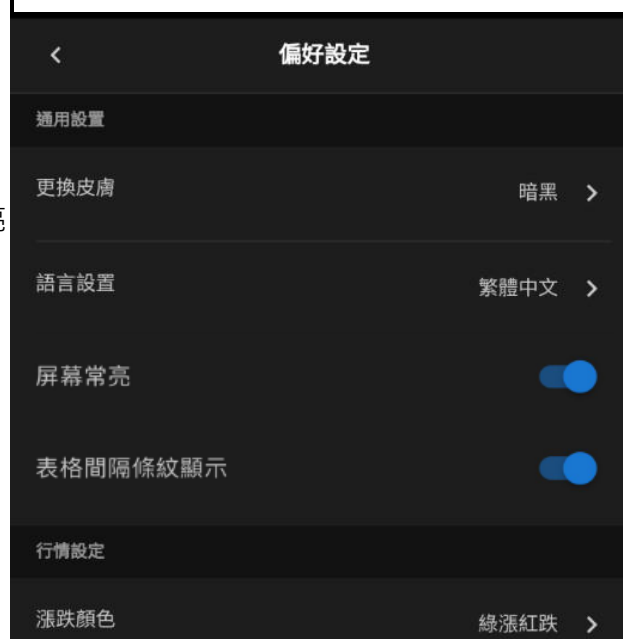
- 在「設定」頁面點按  **推送通知設定** 管理手機接收消息通知設定
- 在下一頁（右圖）點按不同系統消息推送的按鈕，可開啓（橙色按鈕）或停止（灰色按鈕）該類通知
- 到價提醒設定（參考 6.2 部分）



12.5 偏好設定

介面個人喜好設定，點按以在彈出菜單選擇，或啟動 / 停止功能。

- 更換皮膚**：整體介面可選取純白或暗黑風格
- 語言設置**：支持繁體中文、簡體中文或英文。默認語言為流動裝置使用語言。
- 屏幕常亮**：啟動後，使用CoreCapital Sec時屏幕常亮
- 表格間隔條紋顯示**：啟動後，介面顯示多列資訊時有間隔條紋效果。



全部	科網股	港股	滬深A	
股票代碼	價格	漲跌額	漲跌幅	
銀河娛樂 HK 00027	41.000	-0.850	-2.03%	
嗶哩嗶哩－S W HK 09626	461.000	+4.000	+0.88%	
微博－S W HK 09898	243.200	+0.400	+0.16%	
攜程集團－S HK 09961	205.200	-0.200	-0.10%	

- 行情設定 | 漲跌顏色**：可選「綠漲紅跌」或「綠跌紅漲」

— 完 —